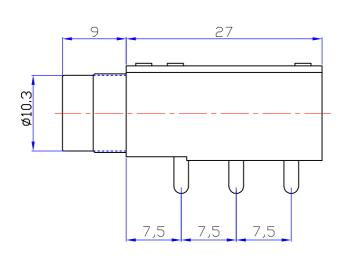
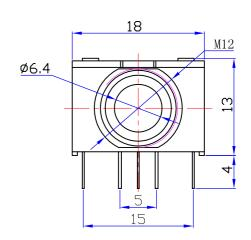
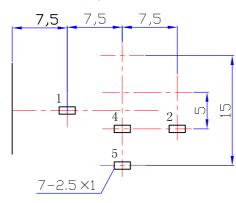
√4660 '999 'XHE

## 外 形 冬





## PCB板安装孔图



N. 2007 J. L. 18	娃灶更求,
	W W HI 212

1. 使用条件:

环境温度: -25~70°

相对湿度: 95%(40°)

2. 额定负荷: DC30V 0.3A 3. 接触电阻: ≤0.03Ω

4. 绝缘电阻: ≥100ΜΩ

5. 耐 压: AC250V (50Hz

) lmin

借(通)用登记

描

校

冬

6. 插 拔 力: 5-30N

11	铜 套	1	黄铜				
10	内籽	2	聚甲醛				
9	塑料盖板	1	聚碳乙烯				
8	塑料基座	1	ABS				
7	8#脚	1	1 0.3Y磷铜				
6	7#脚	1	0.5Y2黄铜	D. Cu/Sn			
5	5#脚	1	0.3Y磷铜	D. Cu/Sn			
4	4#脚	1	0.4Y黄铜	D. Cu/Sn			
3	3#脚	1	0.2Y磷铜	D. Cu/Sn			
2	2#脚	1	0.25Y磷铜	D. Cu/Sn			
1	1#脚	1	0.2Y磷铜	D. Cu/Sn			
序号	名 称	数量	材 料	备 注			

, 1D 6 图 4 日									
旧底图总号	- 7. 寿	命: 5000次			序号	名	称	100	数量
						-		-	
底图总号	-								
7.11,7.12	-				] 话筒插座				
					]	•	1 1 H	_	
签字	标记处数	更改文件号	签	字 日期					
	设计	木	示准化	•	图样标记 重量 比例			比例	
日期	- 校 对	É	戸 定						
11 /91	- 审 核								
	工艺	ŀ	∃ 期		共	4 页	第	1	页
	_				*				

CK3-6.35-106 (7P)

3HX. 665. 099夕